



MINISTERO DELLE INFRASTRUTTURE E DEI TRASPORTI

DIPARTIMENTO PER I TRASPORTI E LA NAVIGAZIONE

DIREZIONE GENERALE PER LA MOTORIZZAZIONE PER I SERVIZI AI CITTADINI ED ALLE IMPRESE IN MATERIA DI TRASPORTI E NAVIGAZIONE

Centro Elaborazione Dati

Via G. Caraci, 36 - 00157 Roma

CED

Prot N° V000008270

Roma, 16/07/2024

COMUNE DI CARNAGO - POLIZIA LOCALE

P.ZZA A. GRAMSCI 3

21040 CARNAGO

(VA)

OGGETTO: Utenza del servizio telematico relativa all'accesso agli archivi della Motorizzazione Civile
Avviso di pagamento ai sensi dell'art. 10, comma 6, del D.P.R. 28.9.94 n° 634.

Codice Utente :CMVA0084

Avviso di pagamento relativo al 2° trimestre dell'anno 2024. **Emesso il 16/07/2024**

Tipo Transazione	Postazione	Numero Transazioni	Importo Unitario	Importo Totale
INFO1	Sede Utente	148	0,444	65,71 €
INFO7	Sede Utente	6	0,444	2,66 €

<i>Totale Avviso:</i>	154		68,38 €
<i>Saldo contabile versamenti precedenti:</i>			0,00 €
<i>Totale dovuto:</i>			68,38 €

Risulta non pagato l'avviso N° V000005207 relativo al 1 trimestre 2024 di euro 18,20 € .

Data Scadenza Pagamento: **16/08/2024**

f.to Il Dirigente
(Dott. Gaetano Servedio)



Ministero delle Infrastrutture e dei Trasporti

DIPARTIMENTO PER LA MOBILITA' SOSTENIBILE

Direzione Generale per la Motorizzazione, per i servizi ai cittadini ed alle imprese in materia di trasporti e navigazione
CED – Divisione 7

COMUNICAZIONE 03/2024

Con la presente comunicazione, si ricorda:

- 1) gli utenti che non avranno provveduto, **entro il 16.08.24**, a regolarizzare le posizioni contabili relative al pagamento del canone annuo 2024 e dei corrispettivi trimestrali del 4° trimestre 2023 saranno scollegati;
- 2) i mancati rinnovi annuali e novennali, saranno revocati.

Si fa presente i pagamenti devono essere regolarizzati attraverso l'applicazione web Infocont con la quale è possibile effettuare i pagamenti attraverso la piattaforma Pagopa. Di seguito le indicazioni per l'esecuzione della procedura Pagopa:

Il pagamento può essere effettuato con PagoPa:

1)Selezionate un avviso di pagamento, indicate la vostra P.IVA e premete il pulsante 'Crea posizione debitoria'.

Partita IVA

Crea posizione debitoria

Per annullare una posizione debitoria selezionate un avviso di pagamento e premete il pulsante 'Annulla posizione debitoria'.

Annulla posizione debitoria

2)Successivamente premete il pulsante 'Paga con PagoPA'. L'applicazione vi permetterà di stampare un avviso che potrete pagare presso un qualsiasi punto PagoPa, oppure potrete procedere ad effettuare il pagamento direttamente on line (utilizzando l'Id Carrello PagoPA generato).

Paga con PagoPA

Deve essere indicata la Partita IVA nel campo corrispondente e successivamente premere **Crea posizione debitoria**

Una volta creata la Posizione debitoria, il sistema restituisce un messaggio di conferma: questo consiglia di copiare l'**ID Carrello PagoPA** che il sistema ha impostato nella colonna (nell'esempio il 228348):

La creazione della posizione debitoria e' stata effettuata con successo. Puo' essere ricercata utilizzando l'Id Carrello PagoPA e pagata accedendo al pulsante Paga con PagoPA.

Si ricorda di NON inserire impegni a pagare (Determine, Delibere, Mandati)

Un solo elemento trovato.

Sel.	Codice Sede Operativa	Denominazione Ente	Partita IVA	Anno Contabile	Importo Canone Proposto	Codice Versamento	Data Versamento Canone	Data Inserimento Vers. Canone	ID Carrello PagoPA	
<input type="radio"/>	CMRM0053	COMUNITA' FONTEN.UOVA PROV.LE DELL'OMO	09478270011	2021	0,00		16/09/2022	16/09/2022	228348	

Premere il bottone **Paga con PagoPA** ed il sistema apre una nuova pagina sul sistema dei Pagamenti.

PORTALE PAGAMENTI IT DE [Serve aiuto?](#) [Portale dell'automobilista](#) **CMRM005301**

[Home](#) [Pagamenti](#) [Bollettini](#) [Verifiche](#) [Carrello](#) [Pagatore](#) [Tariffari](#)

Compila i campi presenti per ricercare le pratiche nel cassetto dei tuoi pagamenti.

Qualora sia stato effettuato un pagamento online e la pratica non risulti ancora PAGATA, si prega di **attendere i necessari tempi tecnici** per la ricezione dell'avvenuto pagamento.

Tariffario ⓘ
CATALOGO PRATICHE NAZIONALE

Selezione Pratica
--Selezionare--

[Ricerca Pratica](#)

Id. Carrello ⓘ
228348

Codice IUUV ⓘ
Codice IUUV

Estremo Pagamento ⓘ
Estremo Pagamento

Data Creazione Richiesta (Da)
gg / mm / aaaa

Data Creazione Richiesta (A)
gg / mm / aaaa

Data Pagamento IUUV (Da)
gg / mm / aaaa

Data Pagamento IUUV (A)
gg / mm / aaaa

[Apri Filtri Avanzati](#)

[Avvia Ricerca](#)


[Ultimo Carrello Creato](#)

[Pagamenti Del Giorno](#)

In questa pagina riportare il numero **ID Carrello PagoPA** creato in precedenza, nel campo **Id Carrello** della pagina del Portale Pagamenti e premere il bottone **Avvia Ricerca**.

Sotto comparira' l'elemento da pagare. Con il tasto + a destra e' possibile scegliere tra:

- Stampa avviso di pagamento, per stampare un avviso e pagarlo con tutte le possibili modalita' descritte sullo stesso.
- Paga Online, per effettuare il pagamento direttamente con Carta di Credito, Conto corrente o ulteriori metodi.

 Avvia Ricerca







 Ultimo Carrello Creato

 Pagamenti Del Giorno

 [Svuota Ricerca e Cancella Filtri](#)

Visualizza elementi

Totale elementi: 1

Id. Carrello 	Id. Richiesta 	Cod. Tariffa 	Ambito 	Urgente 	Cumulativa 	Stato 	Data Creazione 	
228348	396896	INF2	NAZIONALE	NO	NO	DA PAGARE	16/09/2022	

<< < 1 di 1 > >>

 [Dettaglio](#)

 [Stampa avviso di pagamento](#)

 [Paga Online](#)

Si fa presente che gli utenti i quali hanno provveduto al rinnovo novennale, possono scaricare il contratto direttamente dalla piattaforma Infocont.

Si rammenta che **l'unica modalità di pagamento riconosciuta** è quella attraverso il sistema Pago PA.

SI RAMMENTA CHE IL BIENNIO 2025-2026 SARA' SOGGETTO AD ADEGUAMENTO ISTAT. I NUOVI IMPORTI SARANNO COMUNICATI NON APPENA DISPONIBILI.